

# L'utilisation des manuels numériques

## Ressources numériques

### Mes Espaces

- Ressources NETEduc
- Cahier de textes
- Emplois du temps
- Absences et Discipline
- Suivi de l'élève
- Evaluations
- Espaces collaboratifs
- Ressources numériques**
  - NETEduc Cloud
  - Ressources en ligne
  - Moodle
  - Manuels Numériques**
  - Pro-EPS

### Pour accéder aux manuels numériques :

Une fois connecté sur l'ENT d'un compte élève (les manuels n'apparaissent pas sur les comptes parents), vous pouvez vous rendre dans l'onglet « Ressources numériques », puis choisir l'onglet « Manuels numériques ». Il ne reste plus qu'à choisir le manuel numérique dont vous avez besoin :

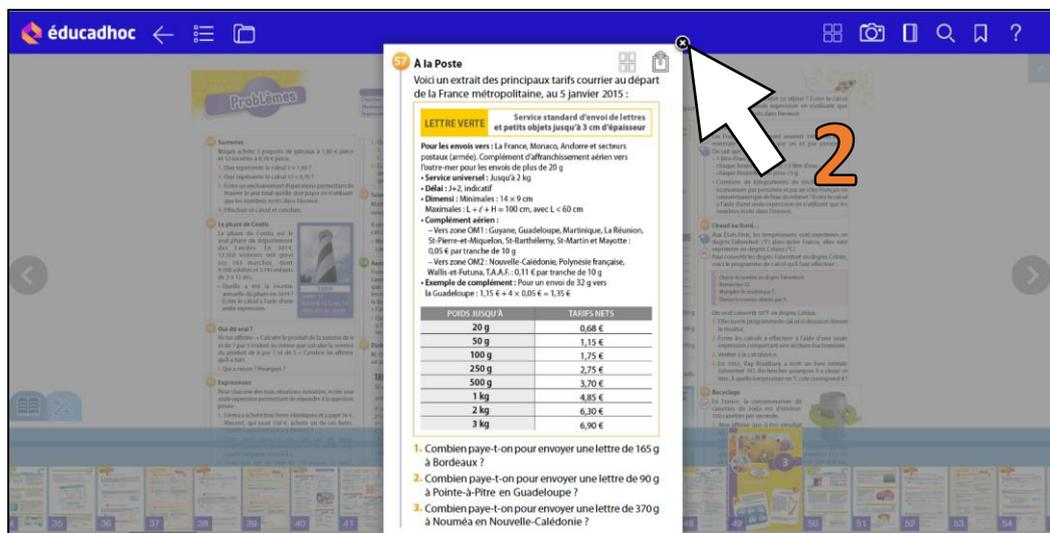

### Manuels Numériques

- KNE**
    - Spontan 2 - Manuel numérique enrichi élève
    - Spontan 1 - Manuel numérique enrichi élève
    - Manuel numérique élève enrichi Mission Indigo mathématiques cycle 4 / 5e (2016)
    - Manuel numérique élève enrichi Mission Indigo mathématiques cycle 4 / 3e (2015)
    - Manuel interactif élève Histoire-Géographie EMC 6e
    - Manuel interactif élève Histoire-Géographie EMC 5e
    - Manuel interactif élève Histoire-Géographie EMC 4e
    - Manuel interactif élève Histoire-Géographie EMC 3e
    - Manuel interactif élève Animé Espagnol Cycle 4
    - Manuel interactif élève Dimensions Mathématiques 6e
    - Manuel interactif SVT Cycle 4
  - SAREM** Banque de Ressources pour Enseigner les Mathématiques
  - Click & Klick** Banque de ressources
  - RessourcEdu** - Banque de Ressources de français cycle 4
  - Jardin des lettres 6e** - Manuel numérique Élève
  - Jardin des lettres 5e** - Manuel numérique Élève
  - Jardin des lettres 4e** - Manuel numérique Élève
  - Jardin des lettres 3e** - Manuel numérique Élève
- Mathématiques**
- Manuel Sésamath
- Ressources**
- Manuel SVT 4eme
  - Manuel SVT 5eme
- Manuels LeLivreScolaire.fr**
- Le Livre Scolaire


### Pour zoomer dans les manuels numériques :

Il existe différents moyens de zoomer dans le manuel numérique :

**Méthode 1 :** Il suffit de cliquer sur l'article ou l'exercice (1). Il apparaît alors en grand sur la page, en mode pleine page. Pour quitter, il suffira de cliquer sur la croix, en haut à droite (2).



**Méthode 2 :** Sur le manuel, il existe différents outils cachés. Pour y accéder, il faut cliquer sur la petite flèche (en haut, tout à droite de la page) (1).



Les barres supérieures et de navigation de page disparaissent, et vous pouvez trouver des outils de zoom et de manipulation, sur le bord droit/bas (2). Il suffit de re cliquer sur la flèche pour revenir à l'écran précédent.

